

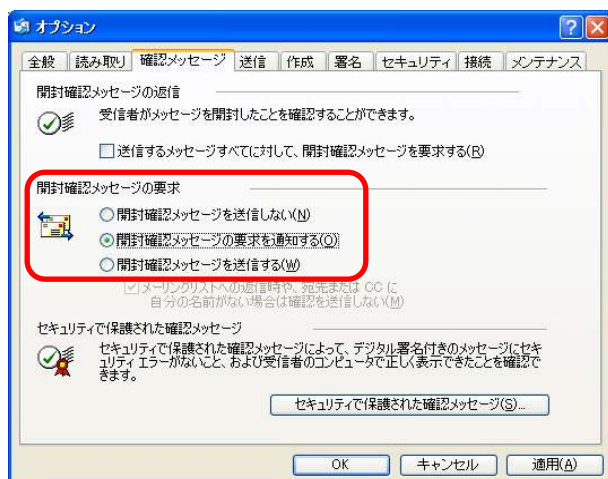
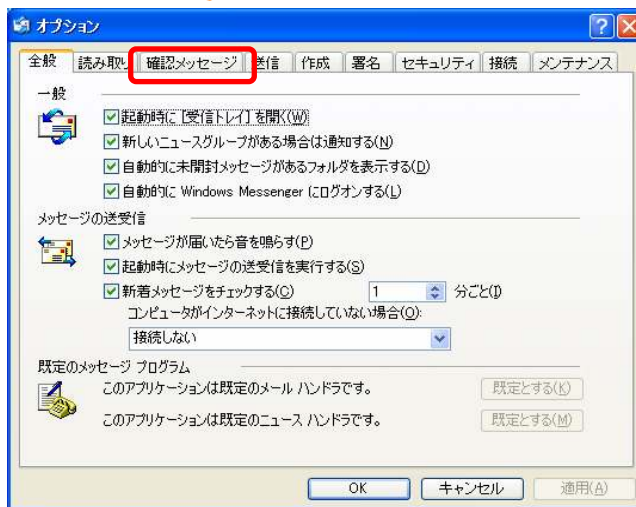
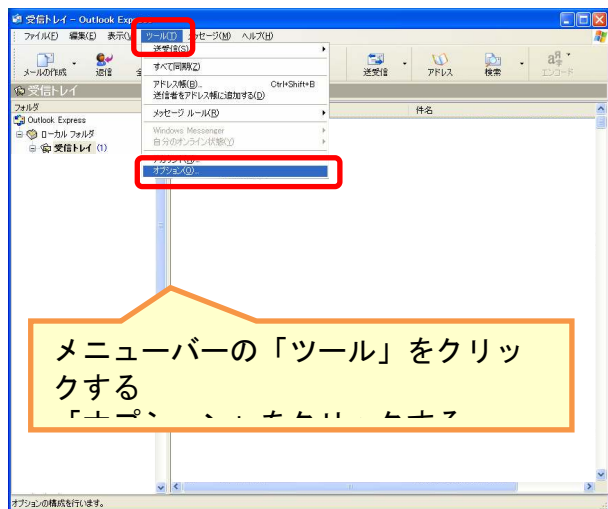
◆メール添付ファイルの要領

MM-netでは無制限 ⇒ 8MBでもOK！

※ただし、送信先プロバイダのメール要領にもよる

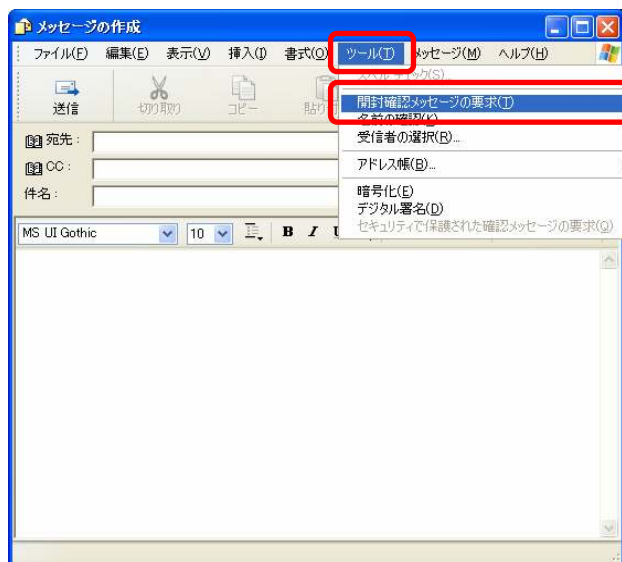
◆メールの配信確認

「確認メッセージ」タブをクリックする



「開封確認メッセージ要求を通知する」に
チェックを入れておくと、
開封確認メッセージがきた場合、

◆新規メールで個別に開封確認メッセージを要求する場合



「メールの作成」ボタンより新規にメールを作成する場合、
メニューバーの「ツール」をクリックし、
「開封確認メッセージの要求」をクリック